

目次

リアルタイムビデオ確認の構成	1
構成	1
デモ動画	4

システム構成, BioStar 2, ビデオ, “Live, Video”

リアルタイムビデオ確認の構成

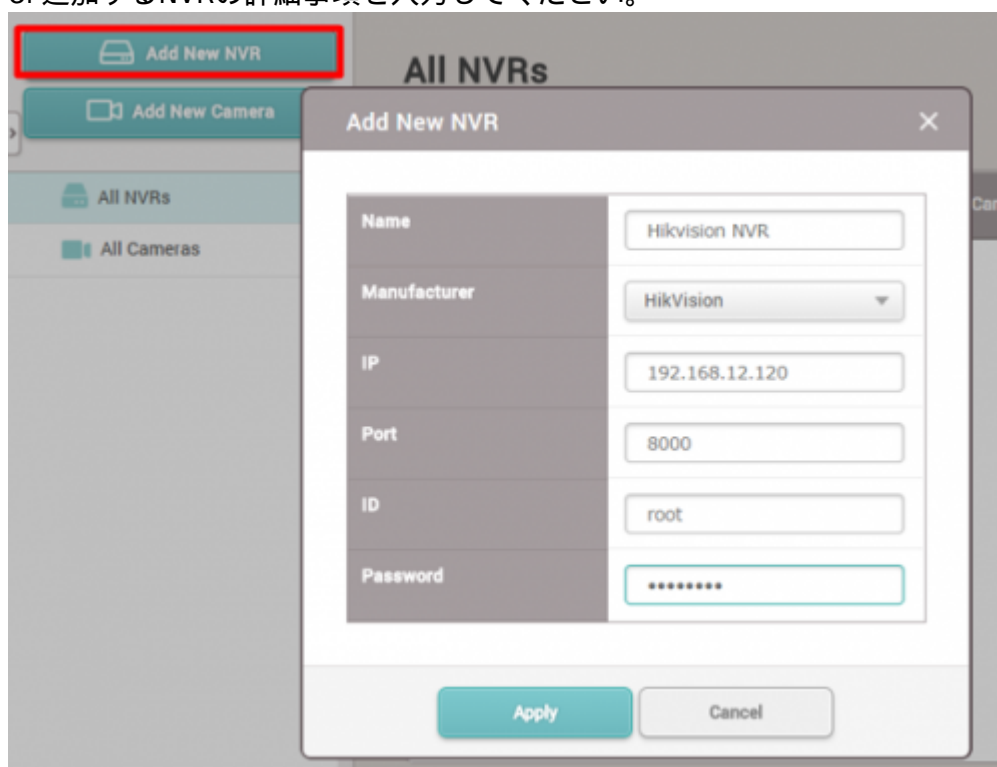
リアルタイムビデオ確認は、BioStar

2.6.2で新たに追加されました。これで、ビデオカメラで撮影されるフィードをリアルタイムで確認し、リアルタイムビデオ確認メニューでの出入口制御も可能となります。

構成

ビデオ構成および注意事項についての詳細内容は、次の文書を参照してください。
[ビデオの使用](#)

1. **ビデオ(VIDEO)**メニューをクリックしてください。
2. **新しいNVR追加(Add New NVR)**をクリックしてください。
3. 追加するNVRの詳細事項を入力してください。

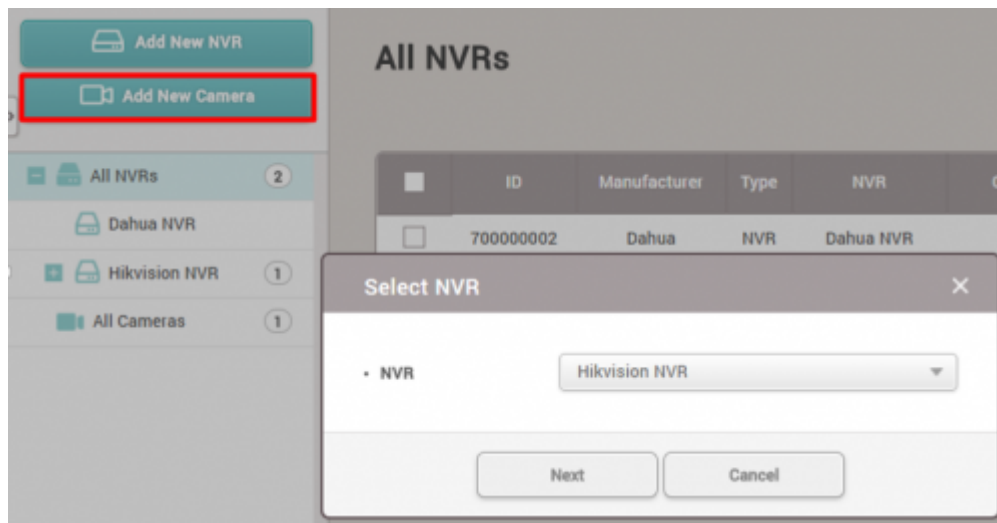


The screenshot shows the 'Add New NVR' dialog box in the BioStar 2 interface. The dialog box is titled 'Add New NVR' and contains the following fields:

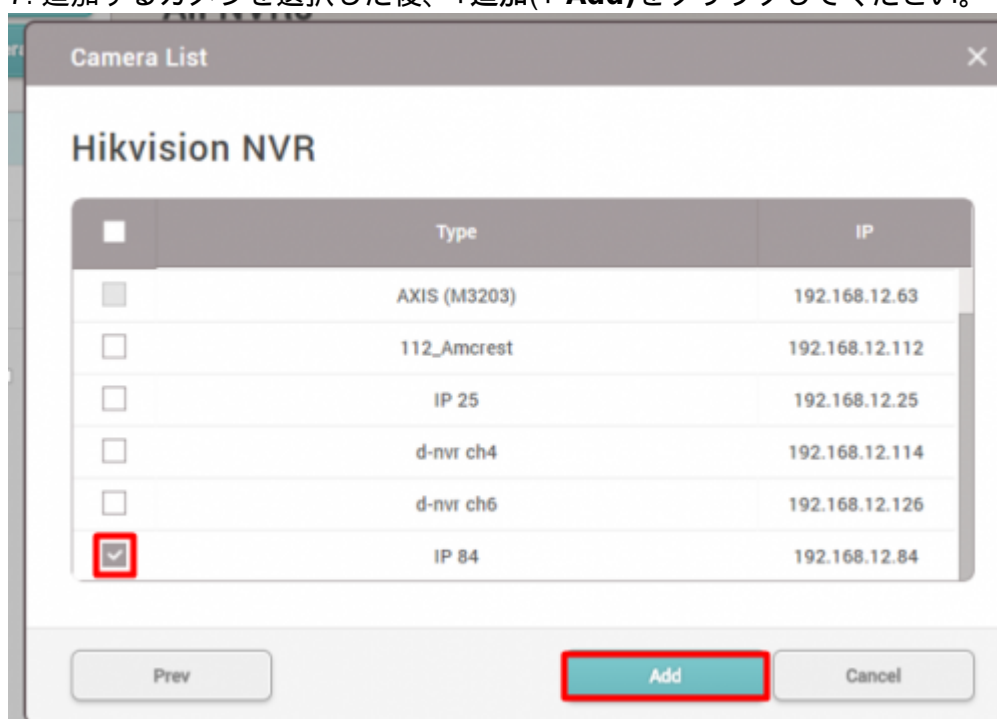
Field	Value
Name	Hikvision NVR
Manufacturer	HikVision
IP	192.168.12.120
Port	8000
ID	root
Password	*****

The 'Apply' button is highlighted in blue, and the 'Cancel' button is in grey.

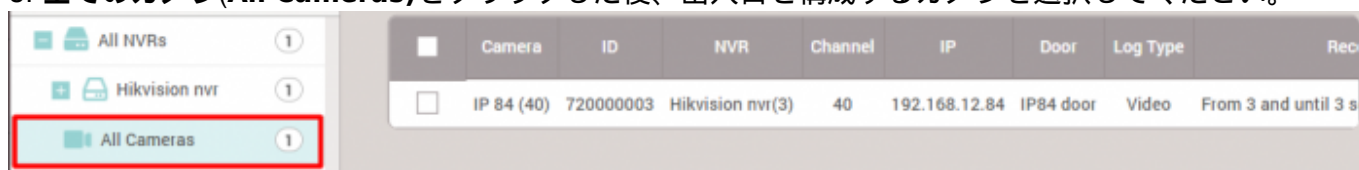
4. **確認(Apply)**をクリックしてください。
5. **新しいカメラの追加(Add New Camera)**をクリックしてください。
6. リストで追加したNVRを選択した後、**次(Next)**をクリックしてください。



7. 追加するカメラを選択した後、+追加(+ **Add**)をクリックしてください。



8. 全てのカメラ(**All Cameras**)をクリックした後、出入口を構成するカメラを選択してください。



9. 出入口(**Door**)をクリックしてカメラを指定した後、+追加(+ **Add**)をクリックしてビデオログに使うイベントを選択してください。

The screenshot shows the 'Configuration' page with two main sections: 'Video Log Setting' and 'Event'.

Video Log Setting:

- Start recording: 3 secs before an event
- End recording: 3 secs after an event

Event:

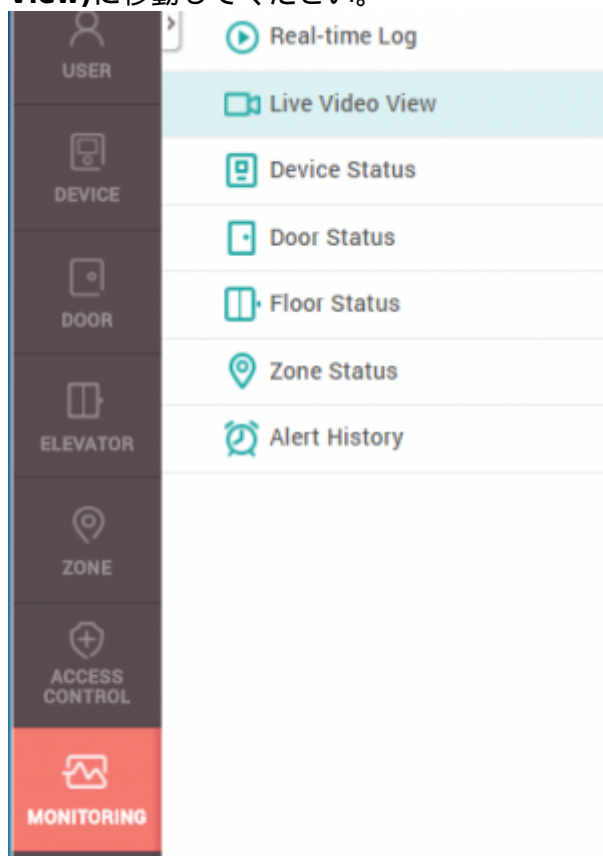
- Door: IP84 door (highlighted with a red box)
- Event: A table with columns 'Event' and 'Schedule'.

Event	Schedule	
Device Disconnection Detected	Always	

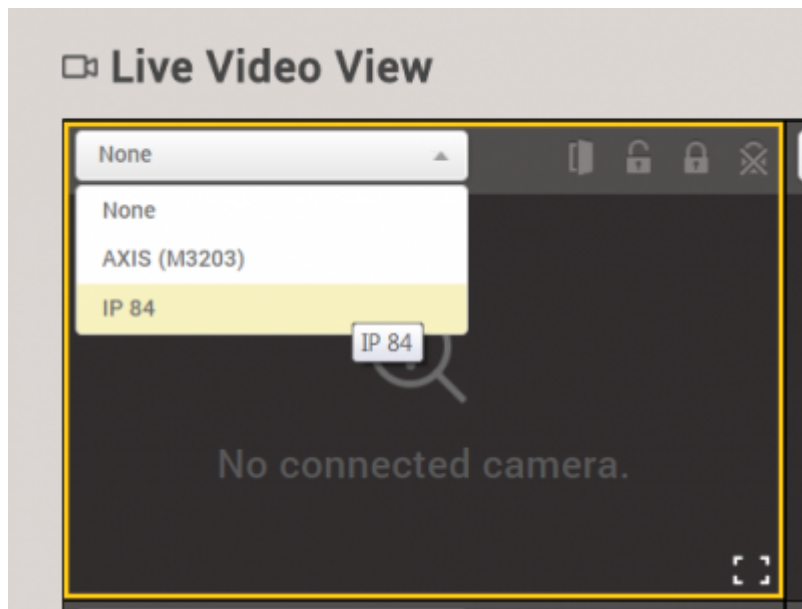
At the bottom right, there is a '+ Add' button (highlighted with a red box) and an 'Apply' button (highlighted with a red box) next to a 'Cancel' button.

10. 確認(Apply)をクリックしてください。

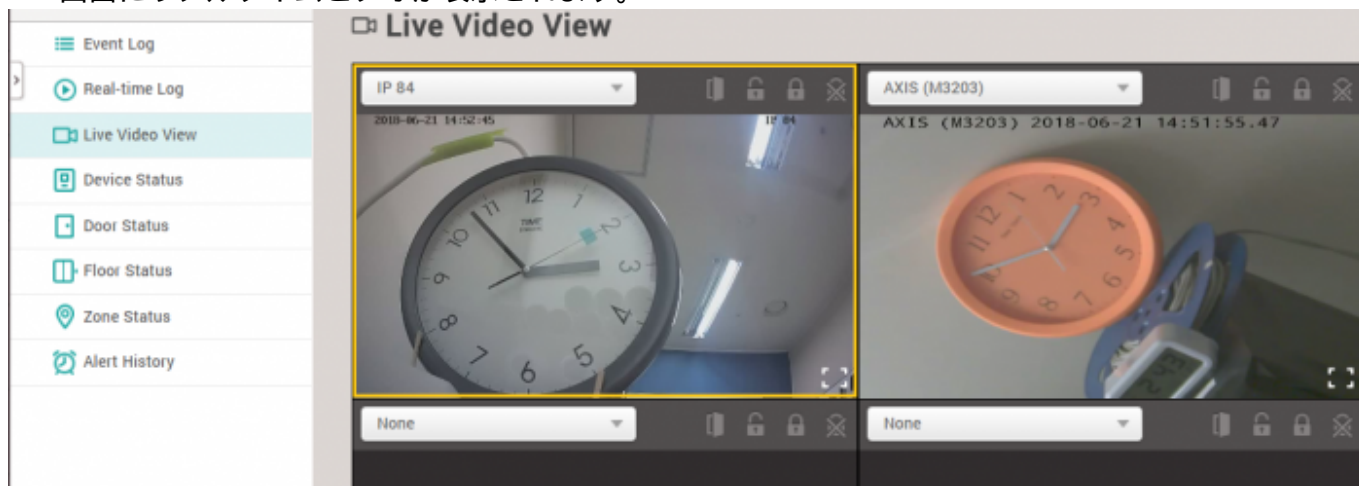
11. モニタリング(MONITORING)メニューのリアルタイムビデオ確認(Live Video View)に移動してください。



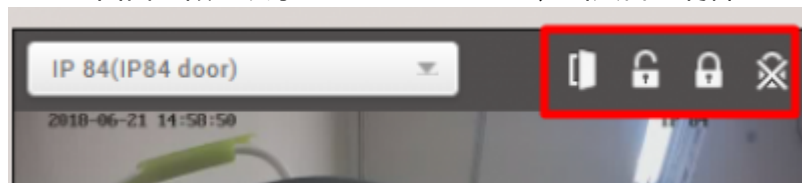
11. ドロップダウンボックスをクリックした後、カメラを選択してください。



12. 画面にリアルタイムビデオが表示されます。



13.
ビデオ画面上段に表示されたアイコンで、出入口を制御できます。(開門、手動開放、手動ロック、解除)



デモ動画

[2x_sysconfig_live_video.mp4](#)

From:
<http://kb.supremainc.com/knowledge/> -

Permanent link:
http://kb.supremainc.com/knowledge/doku.php?id=ja:how_to_configure_live_video_view&rev=1566891175

Last update: 2019/08/27 16:32

