

## Tabla de Contenidos

Opciones "Primera entrada & última salida" o "Todos los marcajes de Entradas/Salidas" en el

Reporte individual .....	1
1. Opción "Entrada/Salida solamente" .....	1
2. Opción 'Todas las marcaciones de Entrada/Salida' .....	2

# Opciones "Primera entrada & última salida" o "Todos los marcajes de Entradas/Salidas" en el Reporte individual

Antes de BioStar 2.7.10, solo se podía ver los datos de la primera entrada y última salida en el reporte de T&A. Si deseaba revisar todos los datos de Entrada del usuario, entonces se debía hacer clic en la parte 'Entrada' y verlos en la ventana emergente. Sin embargo, desde BioStar 2.7.10, se puede elegir el tipo de reporte individual "Entrada/Salida solamente" y "Todos los marcajes de entrada/salida".

Esta característica solo se admite en el reporte "Individual".

## 1. Opción "Entrada/Salida solamente"

Esta era la opción predeterminada con el servidor BioStar 2 anterior.

Permitía ver los datos de primera entrada y última salida en el reporte predeterminado.

Si desea revisar todos los datos de entrada y salida, debe hacer clic en los datos 'Entrada' y 'Salida' de la tabla.

**Search Conditions**

**Filter Conditions**

- Name: Daily Report
- Report Type: Individual
- User Group: Q
- User: 2(Abraham) Q

**Report Period**

Custom (2019-09-17 ~ 2019-09-17) Start Date: 2019-09-17 End Date: 2019-09-17

☒ Check In/Out Only ☐ All In/Out Punches

**Daily Report**

Date	Name	User ID	Department	Shift	Leave	In	Out	Exception	Regular ho...	Overtime h...	Total Work ...
2019/09/17	Abraham	2	All Users	ShiftTest1	:	08:54:02	08:57:52	Insufficient wo...	0:00:00	0:00:00	0:03:50

Abraham (2 : All Users)

Edit Punch Logs

2019/09/17(Tue)

Add

Punch Time	Punch Type	Device	Device ID	
2019/09/17 08:54:02	-	BioStation 2 546833028...	546833028	
2019/09/17 08:54:08	-	BioStation 2 546833028...	546833028	
2019/09/17 08:54:33	-	BioStation 2 546833028...	546833028	
2019/09/17 08:55:44	-	BioStation 2 546833028...	546833028	
2019/09/17 08:57:52	-	BioStation 2 546833028...	546833028	

Ok
Cancel

## 2. Opción 'Todas las marcaciones de Entrada/Salida'

Esta opción permite revisar todos los datos de entradas y salidas en el reporte individual.

Se puede ver todos los datos de entradas y salidas en la parte superior del reporte, y los datos resumidos en la parte inferior.

Al hacer clic en los datos de 'Entrada' y 'Salida' en la tabla, aparecerá una ventana emergente y se podrá editar los registros de marcado como antes.

Search Conditions

Filter Conditions

Name
Daily Report

Report Type
Individual
Column Setting

User Group
User
3(user3)

Report Period
Daily ( 2019-10-14 ~ 2019-10-14 )
☐ Check In/Out Only
☒ All In/Out Punches

Update Report
CSV Export
PDF Export






Daily Report

Date
Name
User ID
Department
Punch Type
Shift
In
Out
Exception
Regular hours
Overtime hours
Total Work Ho...

2019/10/14	user3	3	All Users	None	shift1	<a href="#">10:32:51</a>	-	-	0:00:04	0:00:00	0:00:04
2019/10/14	user3	3	All Users	Check Out	shift1	-	<a href="#">10:34:21</a>	-	0:00:04	0:00:00	0:00:04
2019/10/14	user3	3	All Users	Check In	shift1	<a href="#">10:34:24</a>	-	-	0:00:04	0:00:00	0:00:04
2019/10/14	user3	3	All Users	Check Out	shift1	-	<a href="#">10:34:28</a>	-	0:00:04	0:00:00	0:00:04
2019/10/14	user3	3	All Users	Check In	shift1	<a href="#">10:34:31</a>	-	-	0:00:04	0:00:00	0:00:04

**Edit Punch Logs** ×

2019/10/14(Mon) Add

Punch Time	Punch Type	Device	Device ID	
2019/10/14 10:32:51	-	BioStation A2 5 (192.16...	5	
2019/10/14 10:34:21	Check Out	BioStation 2 546832513...	546832513	
2019/10/14 10:34:24	Check In	BioStation A2 5 (192.16...	5	
2019/10/14 10:34:28	Check Out	BioStation 2 546832513...	546832513	
2019/10/14 10:34:31	Check In	BioStation A2 5 (192.16...	5	

Ok Cancel

From:

<http://kb.supremainc.com/knowledge/> -

Permanent link:

[http://kb.supremainc.com/knowledge/doku.php?id=es:first\\_in\\_last\\_out\\_or\\_all\\_in\\_out\\_punches\\_options\\_in\\_the\\_individual\\_report](http://kb.supremainc.com/knowledge/doku.php?id=es:first_in_last_out_or_all_in_out_punches_options_in_the_individual_report)Last update: **2020/05/23 16:39**